

Как прислать изображение?

Автор: admin

12.03.2012 17:49 - Обновлено 21.06.2017 11:55

По загрузке фото/файлов на форум см. инфо тут: [Как прикрепить файл или изображение?](#)

Вопрос: Можно ли прислать изображение (фотографию, рисунок) в фотогалерею на сайте и как это сделать?

Ответ: Пользователи могут не только добавлять изображения в тематические категории фотогалереи, но и иметь собственную галерею и управлять ею по своему усмотрению. Существует два способа добавить изображение: загрузить его в имеющуюся категорию на сайте, или создать персональную фотогалерею, которую смогут просматривать все пользователи.

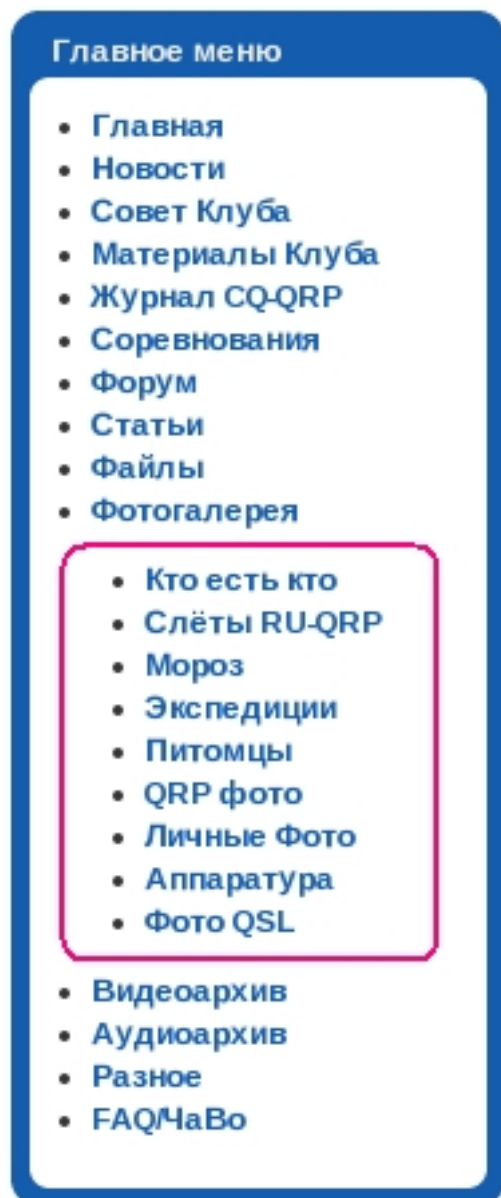
Вариант № 1: Загрузка в существующую категорию на сайте.

Чтобы поместить Вашу фотографию в одну из опубликованных на сайте категорий фотогалереи, для начала нужно перейти в нее.

Как прислать изображение?

Автор: admin

12.03.2012 17:49 - Обновлено 21.06.2017 11:55




В разделах, где разрешено добавление новых изображений, Вы увидите форму

Как прислать изображение?

Автор: admin

12.03.2012 17:49 - Обновлено 21.06.2017 11:55

 Загрузка

Загрузить файл [Максимальный размер: 1.00 MB, Максимальное разрешение: 1280 x 1024 px]

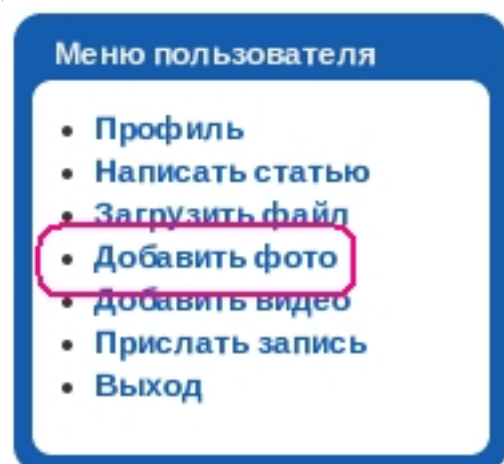
Название файла:

Название изображения:

Описание:

Написано символов **0** и осталось для описания **1000**

Ваш Меню Пользователя: [Профиль](#) [Написать статью](#) [Загрузить файл](#) [Добавить фото](#) [Добавить видео](#) [Прислать запись](#) [Выход](#)




После этого откроется страница управления Вашими категориями и изображениями.


Как прислать изображение?


Автор: admin


12.03.2012 17:49 - Обновлено 21.06.2017 11:55

Добавить фото

 Пользователь

 Главная категория


 Подкатегории


 Изображения


Пользователь


Пользователь:	admin
Имя пользователя:	root
Главная категория:	 (Не создано)
Количество категорий:	0 (Максимум: 32, Осталось: 32)
Количество изображений:	0
Использованное пространство:	0 B (Максимум: 122.07 MB, Осталось: 122.07 MB)

Введите название категории, которую хотите создать. Имейте в виду, что название категории не может содержать пробелов и специальных символов.

 Пользователь

 Главная категория

 Подкатегории

 Изображения

Создать

Укажите свой реальный позывной

Категория:

Моя фотогалерея

Описание категории на Ваше усмотрение

Описание:

Написано символов **15** и осталось для описания **985**

После создания главной категории вы можете создать подкатегории. Для этого нажмите на кнопку "Создать" в разделе "Подкатегории".

Как прислать изображение?

Автор: admin

12.03.2012 17:49 - Обновлено 21.06.2017 11:55

Пользователь

Главная категория

Подкатегории

Изображения

Подкатегории

Фильтр:

CALLSIGN

№	Заголовок	Опубликовано	Удалить	Авторизован
---	-----------	--------------	---------	-------------

Создать

Подкатегория: Мои антенны

Описание: Фотографии моих антенн.

Написано символов **23** и осталось для описания **977**

Изображения загружаются автоматически, как у вас и на диске. Заполнять поля

5 / 7

Как прислать изображение?

Автор: admin

12.03.2012 17:49 - Обновлено 21.06.2017 11:55

Пользователь

Главная категория

Подкатегории

Изображения

Изображения

Фильтр: Вперед

CALLSIGN » Мои антенны

Опубликовать

Переустановить

№	Изображение	Заголовок	Опубликовано	Удалить	Авторизован	Порядок
---	-------------	-----------	--------------	---------	-------------	---------

Загрузить изображение [Максимальный размер: 1.00 МВ, Максимальное разрешение: 1280 x 1024 px]

Имя файла: Обзор...

Заголовок изображения:

Описание:

Северная мачта

Написано символов 14 и осталось для описания 986

После успешной загрузки файла на сервер он отобразится в списке Ваших изображений:





Изображения

Фильтр: Вперед

CALLSIGN » Мои антенны

Опубликовать

Переустановить

№	Изображение	Заголовок	Опубликовано	Удалить	Авторизован	Порядок
1		Антенны №1				1

Показать 20

Ожидает утверждения

Все новые изображения требуют утверждения администратора, после чего становятся доступными для остальных пользователей.

Фотогалерея - Мои антенны

Фотографии моих антенн.



Показать 20