

В первом номере газеты «73!» я прочитал интересную статью про обмен QSL-карточками. В статье, кроме всего прочего, был поднят вопрос о том, что многие новые радиолюбители или не знают, как обмениваться QSL, или не имеют такой возможности (не являются членами национального QSL-бюро). Как бы там ни было, подтверждение проведенной радиосвязи является основой основ радиолюбительства. В своей статье я попробую рассказать об одной из технологий обмена QSL, при которой от вас требуются минимальные затраты времени. Главное – чтобы у вас был Интернет и возможность совершать в нем покупки с помощью пластиковой карты. Хочу сразу сказать, что я лично пользуюсь данной системой уже три года для отправки своих карточек, а также карточек тех станций, чьим QSL-менеджером являюсь, и ни разу не было сбоев, что бы ни писали на эту тему в русскоязычном Интернет!

### **Часть первая (взято с сайта GlobalQSL): Как это работает?**

Несмотря на постоянные споры о необходимости QSL обмена, карточка-квитанция подтверждающая радиосвязь, остаётся для большинства радиолюбителей достаточно важной частью хобби. И один из главных факторов, из-за которого радиолюбители неохотно занимаются QSL обменом, это большая трата времени на печать, заполнение данными сотен, а порой и тысяч карточек. И тут даже наклейки не помогают – например, после соревнований необходимо наклеить не одну сотню наклеек. Удовольствие не самое приятное. Затем, карточки необходимо отсортировать по странам, упаковать и отправить в бюро. Кроме того, на печать и отправку уходит немалое количество денег. Но главное, это время, потраченное на заполнение и отправку QSL.

Решение этих проблем – GlobalQSL.com – интерактивная система, совмещающая в себе QSL менеджера, QSL бюро, и типографию вместе! Всё, что Вам нужно сделать, это зарегистрироваться на сайте GlobalQSL.com, создать с помощью специального бесплатного графического редактора QSL карточку, закатать лог в формате ADIF на сервер или ввести данные вручную, и... всё! Полноцветные с двух сторон QSL карточки будут напечатаны на качественной бумаге с ламинацией, АВТОМАТИЧЕСКИ заполнены, отсортированы и отправлены вашим корреспондентам!

### **Регистрация на сайте и получение карточек**

Во время регистрации, Вы вводите необходимую информацию для работы с системой. Самыми главными данными являются Ваш позывной или список позывных находящихся в Вашем распоряжении. Зарегистрировавшись, даже не заказывая печать своих карточек, Вы сможете видеть кто отправляет Вам QSL карточки через данную систему. Кроме

того, Вы можете указать, как Вы желаете получать входящие карточки – на Ваше QSL бюро или через менеджера.

### **Создание дизайна QSL карточки**

После регистрации, Вам будет доступен для скачивания бесплатный графический редактор для создания и загрузки на сервер дизайна Вашей QSL карточки.

Уникальной особенностью сервиса является то, что в любой момент можно менять дизайн. Например, Вы приобрели печать 1000 карточек. Создали дизайн карточки с помощью графического редактора и решили отправить на печать только 200 QSO. Эти 200 связей будут напечатаны с дизайном находящимся на данный момент на сервере. Через месяц, Вы решили поменять дизайн. Загружаете на сервер новый графический файл и отправляете на печать карточки уже с новым изображением! Таким образом, в Ваших руках полный контроль над дизайном Вашей QSL карточки в любой момент времени!

### **Печать QSL карточек с данными QSO**

Заказывая печать карточек Global QSL с автоматическим занесением QSO данных, Вы оплачиваете цветную с двух сторон печать на бумаге класса люкс с плотностью 300 г/кв.м. Блестящая ламинация на лицевой стороне придаст Вашим карточкам изящный и профессиональный вид. В стоимость включена доставка Ваших карточек в другой конец земного шара, Вашим коллегам.

После произведения оплаты заказа, Вы сможете загрузить на сервер Ваш аппаратный журнал. Перед тем, как отправить на печать лог, Вы сможете ещё раз проверить введённые QSO. Кстати, если в логе будут несколько связей с одной и той же станцией, то Вы сэкономите деньги – система напечатает на одном бланке QSL до пяти QSO с одной станцией.

### **Как получают QSL Ваши корреспонденты?**

Отправив карточки на печать, система анализирует методы доставки QSL для каждой станции. Если Ваш корреспондент также зарегистрирован в системе Global QSL, то карточки ему пойдут в соответствии с его установками (через QSL-бюро, QSL-менеджера).

Если система обнаружит ещё не зарегистрированный позывной, то карточка будет отправлена на QSL-бюро определённое по префиксу. Могут быть ситуации, когда для станции нет соответствующего бюро. То в этом случае, ещё до отправки на печать Вы будете предупреждены об этом. И система не примет это QSO. Таким образом, Вы не тратите деньги впустую. У Вас будет возможность попробовать найти QSL менеджера для такой станции и снова загрузить связь на сервер.

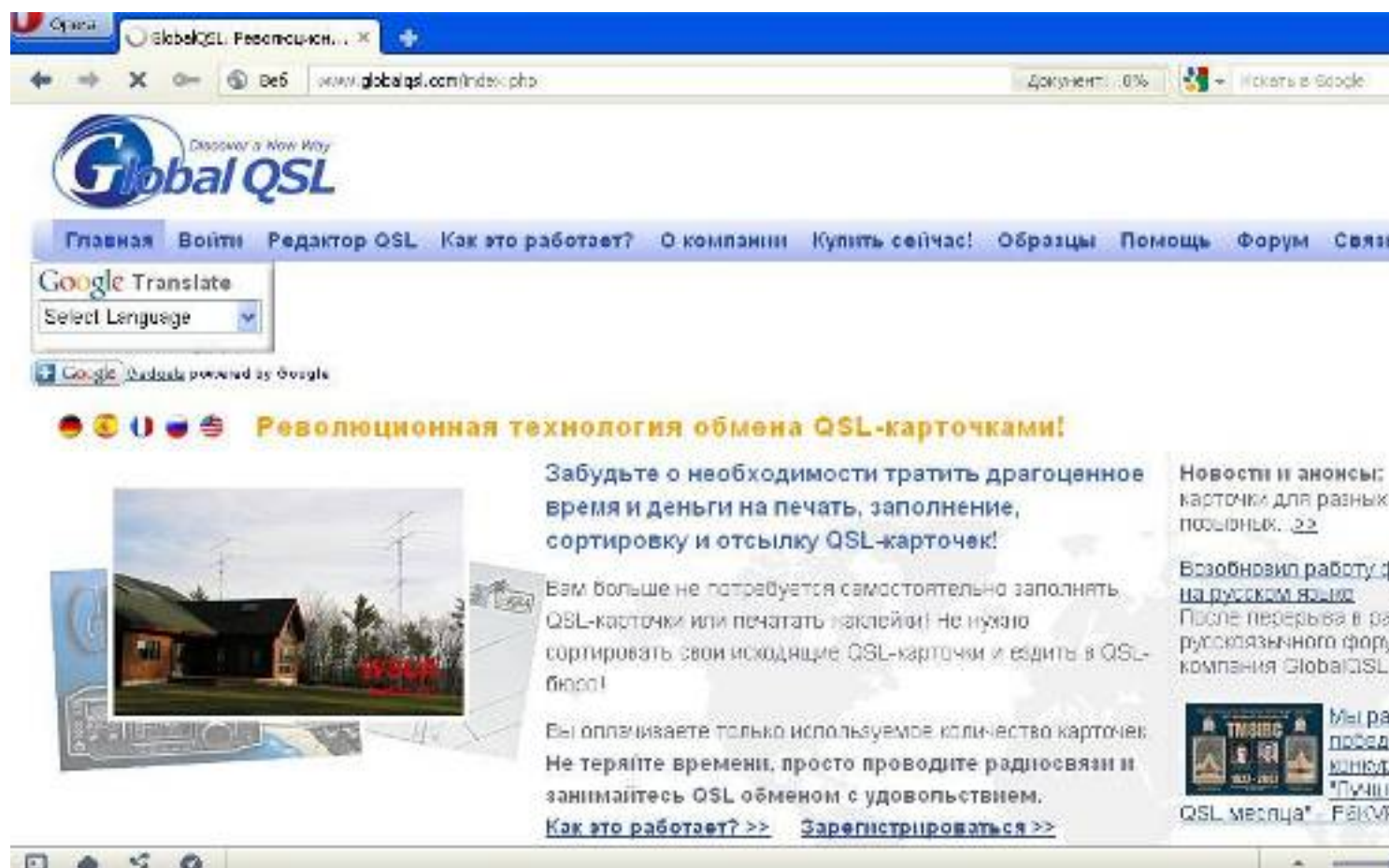


Автор:

13.02.2012 11:08 - Обновлено 25.02.2012 19:53

## Часть вторая (как это выглядит):

Как было сказано выше, первое, что надо сделать – зарегистрироваться. Для этого в браузере набираем адрес: [www.globalqsl.com](http://www.globalqsl.com) и попадаем на сайт:



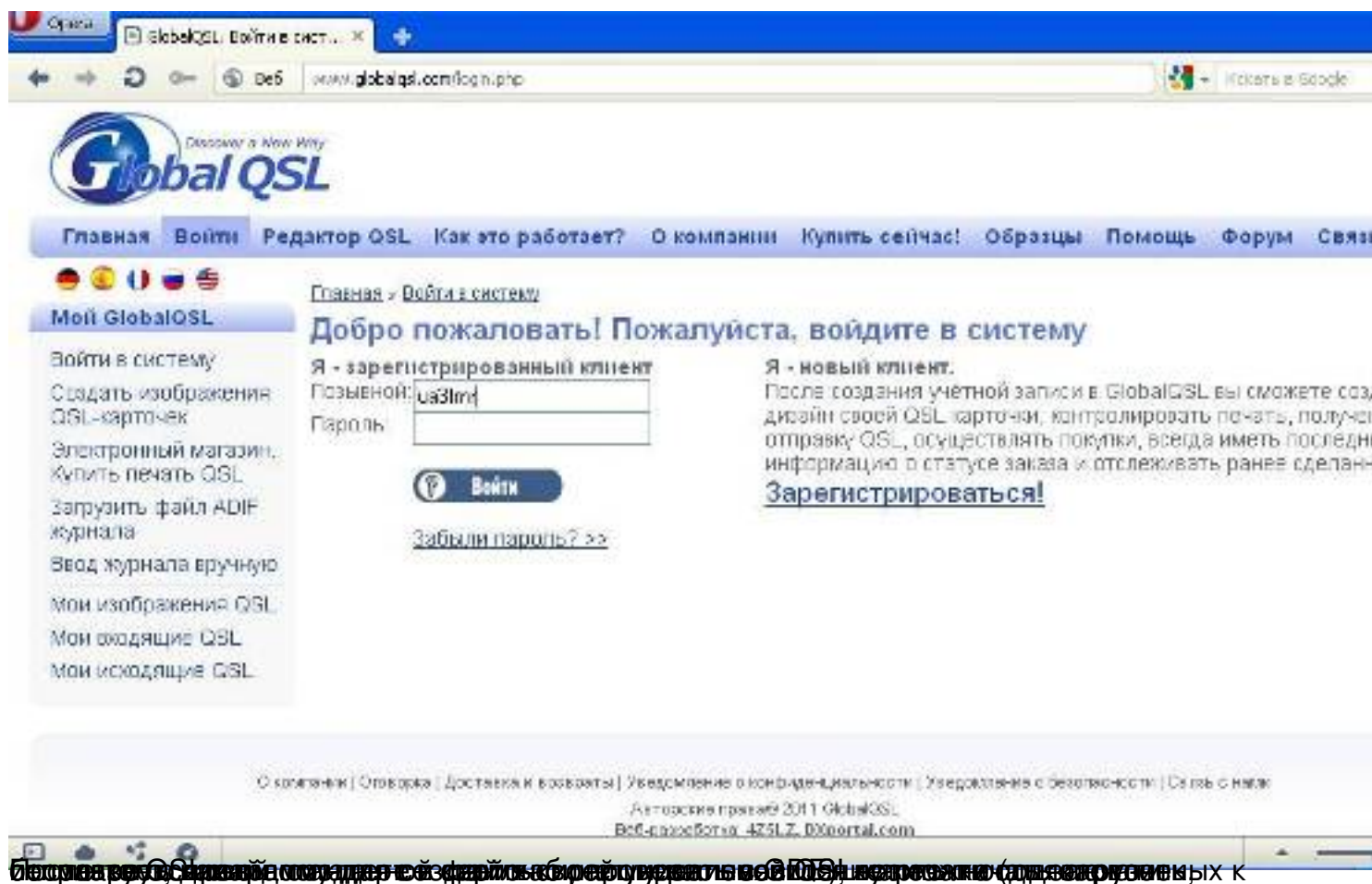
Здесь, кликнув по флагу своей страны, можно получить вариант сайта на вашем родном языке. Поскольку GlobalQSL – фирма из Израиля, русский язык присутствует в полном объеме! Выбираем пункт «Зарегистрироваться»:

Автор:

13.02.2012 11:08 - Обновлено 25.02.2012 19:53

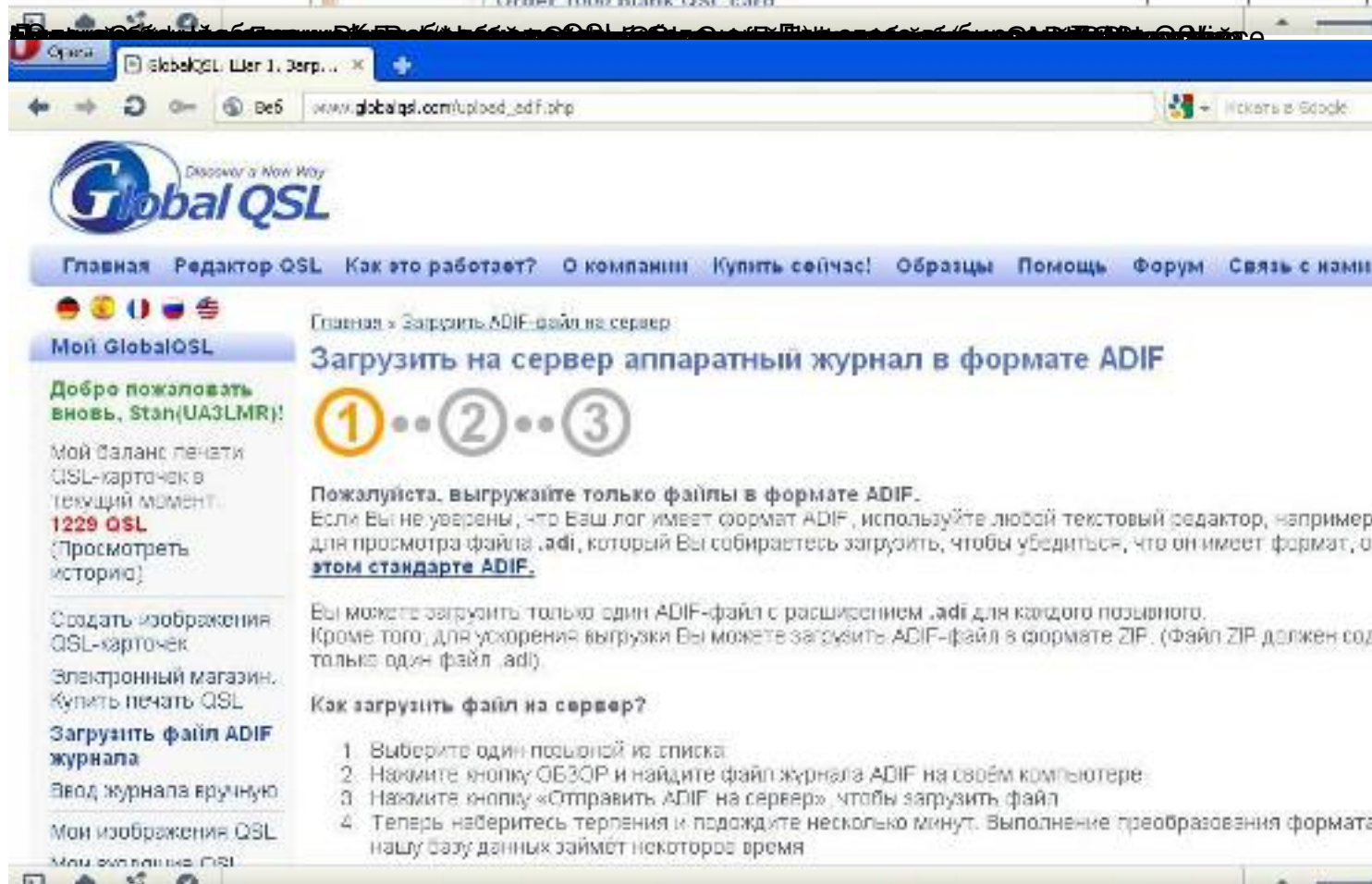
Автор:

13.02.2012 11:08 - Обновлено 25.02.2012 19:53



благодарю. Создайте свой файл с файлами в QSL, и вы сможете (для загрузки) их к





Автор:

13.02.2012 11:08 - Обновлено 25.02.2012 19:53

Содержимое корзины

Касса

Выйти из системы

Текущий статус последних выгруженных журналов:

Позывной	Дата последней выгрузки	Принятые записи	Ошибки	Статус
UA3LNR	19-May-2011 09:25	1	0	Транзакция завершена! QSL-карточки будут вскоре напечатаны.
UA3LNR/P	15-May-2011 10:25	403	0	Транзакция завершена! QSL-карточки будут вскоре напечатаны.

**Предупреждения и извещения:**

- В текущий момент на вашем балансе печати QSL-карточек находится **1229** QSL. Пожалуйста, помните, что вы можете выгрузить файл ADIF, который содержит только **1229** QSO! Или дополнительно **"Закажите печать карточек GlobalQSL"** и выгрузите дополнительные QSO для печати QSL-карточек!
- Перед выгрузкой своих QSO повторно проверьте, что Ваши изображения QSL для выбранного позывного правильны! Ответственность за качество изображений для передней и обратной стороны QSL-карточек лежит на пользователе! Если Вы не удовлетворены изображениями, проконсультируйтесь с администратором!**

Загрузить на сервер аппаратный журнал в формате ADIF:

Выберите свой позывной:

Выберите ADIF-файл:

Будет ли это проблемой? Если нет, то можно будет использовать этот файл ADIF для загрузки на сервер. Если да, то можно будет использовать этот файл ADIF для загрузки на сервер.



Автор:

13.02.2012 11:08 - Обновлено 25.02.2012 19:53

Opera

GlobalQSL: Мои QSL-карт...

Веб

globalqsl.com/profile.php

Искать в Google



Discover a New Way

Главная Редактор QSL Как это работает? О компании Купить сейчас! Образцы Помощь Форум Связь с нами



Мой GlobalQSL

Добро пожаловать  
вновь, Stan(UA3LMR)!

Мой баланс печати  
QSL-карточек в  
текущий момент:  
**1229 QSL**  
(Просмотреть  
историю)

Создать изображения  
QSL-карточек

Электронный магазин:  
Купить печать QSL

Загрузить файл ADIF  
журнала

Ввод журнала вручную

Мои изображения  
QSL

Главная > QSL-картинки

Мои QSL-картинки

Все изображения QSL предназначены только для предварительного просмотра.  
Ваши QSL-карточки будут напечатаны с высококачественным разрешением.

Позывной	Передняя сторона		Обратная сторона	
UA3LMR		Создано: 2011-11-14 20:53:28		Создано: 2011-11-14 20:53:28
UA3LMR/P		Создано: 2011-05-15 17:53:26		Создано: 2011-05-15 17:53:26

Войдите на сайт UA3LMR, чтобы вы могли сразу подтвердить свои связи и избежать проблем с созданием